

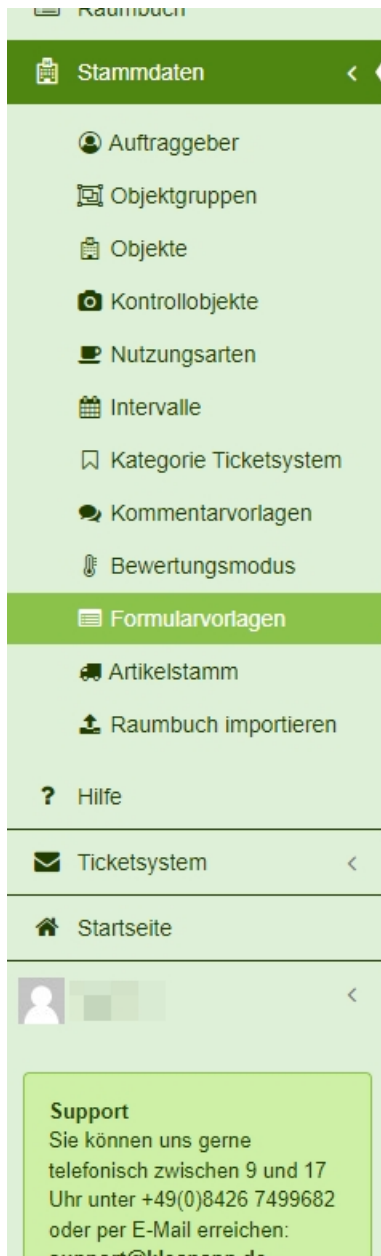
## **Stammdaten einrichten (Teil 2) - Angebotsvorlage bereitstellen**

### **Angebotsvorlage bereitstellen um Angebotsdaten beim Kunden aufzunehmen**

#### **Angebotsvorlage bereitstellen**

Um Später eine Angebotsvorlage beim Kunden per KleanApp erstellen zu können, muss eine Vorlage zum Ausfüllen bereitgestellt werden.

Gehen Sie hierzu auf **Stammdaten** ⇒ **Formularvorlagen** und bei **Vorlagen für neue Berichte** bei der *Angebotsvorlage* auf **Diese Vorlage verwenden**.






### Vorlagen für neue Berichte

#### Angebotsvorlage

Kunde: **Gemeinde Waling**  
Ansprechpartner: **Herr Schwenner**  
Ort des Objekts: **299 m²**  
Anschrift: **85127 Waling  
Am Hundsrück 34**

Bemerkungen:  
Es handelt sich hier um die Sporthalle der Grundschule Waling



Seite 1 von 1

#### Angebotsvorlage

Mit dieser Vorlage können Sie schnell Informationen zur Angebotserstellung aufnehmen

Diese Vorlage verwenden

Sollte die Auswahl Formularvorlagen noch nicht freigeschaltet sein, bitte den Support anrufen. (keine Mehrkosten)

Die Angebotsvorlage kann nun in der KleanApp verwendet werden und für die Angebotserstellung hinterlegt werden (siehe [Grundeinstellungen anpassen](#) ⇒ 7) Formulare Angebotsvorbereitung)

< Grundeinstellungen anpassen

Leistungen hinzufügen >