


Stammdaten einrichten (Teil 4) - Einheiten hinzufügen

Einheiten hinzufügen

Um eine neue Einheit (wie Quadratmeter) hinzuzufügen gehen Sie auf **Finanzen** ⇒ **Stammdaten** ⇒ **Einheiten** ⇒ **Neuer Eintrag**.

 KleanApp

Dashboard

Jetzt bestellen

Fuhrpark

Finanzen

Ausgangsbelege

Abrechnung

Auswertungen

Stammdaten

Leistungen

Grundeinstellungen

Einheiten

Dokumente

Schulungen

Chat


Termine

Einheiten verwalten


Neuer Eintrag


Name
AW
Karton
Meter
Quadratmeter
Stück
Stück
Stunden





 KleanApp


☰


 Dashboard <


 Jetzt bestellen


 Fuhrpark <


 Finanzen <

 Dokumente

 Schulungen <

 Chat <

 Termine <

 Scannen <

Einheit neu anlegen

Stammdaten

Stammdaten

Kurzzeichen

NEU

Name

NEU

Abbrechen

Speichern

Setzen Sie Name und Kurzzeichen Ihrer neuen Einheit und speichern.

[< Leistungen hinzufügen](#)

[Zahlungsziele hinzufügen >](#)